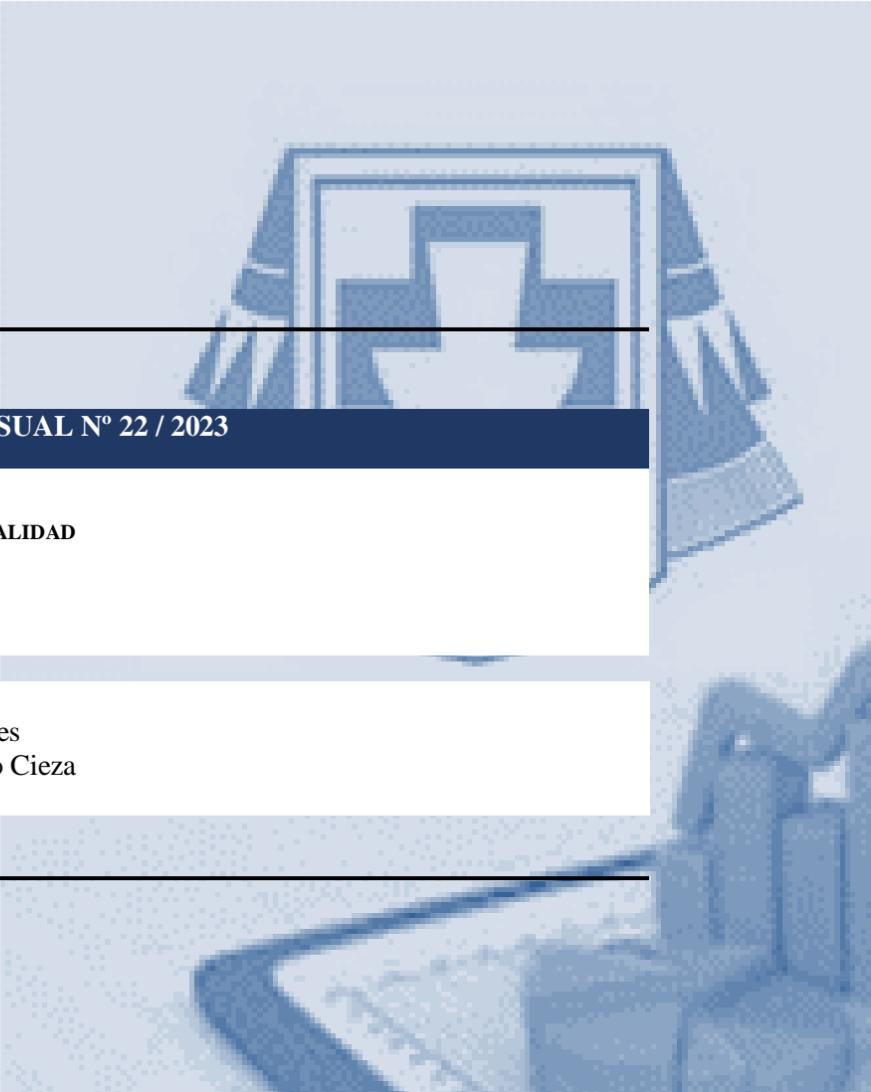


**Hospital Regional
LAMBAYEQUE**
OFICINA DE GENTIÓN DE LA CALIDAD

**BOLETIN
INFORMATIVO
AGOSTO 2023**



BOLETÍN INFORMATIVO MENSUAL N° 22 / 2023

JEFE DE LA OFICINA DE GESTIÓN DE LA CALIDAD

Med. Abel Eduardo Chavarry Isla

UNIDAD DE ESTADÍSTICA

Mg. Tommy R. Torres Ruidias
Bach. Est. Miriam Niquén Flores
Téc.Inf. Leyli Marilú Coronado Cieza
Tec.Inf. Víctor Hidalgo Gómez

CONSULTA EXTERNA

TABLA N°01. Indicador de productividad, atenciones médicas y horas médicas programadas en consulta externa del HRL – Agosto 2023.

Mes Agosto	
Nº de atenciones médicas realizadas	12112
Nº de horas médicas programadas	3529
Productividad Hora Médico	3.43

Fuente: Sistema HIS MINSA

TABLA N°02. Total de atenciones en las especialidades del área clínica y quirúrgica en consulta externa del HRL – Agosto 2023.

Nº	Especialidad	Atenciones	%	Nº	Especialidad	Atenciones	%
1	Oncología	931	7.69%	20	Reumatología	291	2.40%
2	Endocrinología	809	6.68%	21	Urología	290	2.39%
3	Neurología	700	5.78%	22	Nefrología	275	2.27%
4	Medicina Física y Rehabilitación	590	4.87%	23	Cirugía General	268	2.21%
5	Oftalmología	504	4.16%	24	Cirugía de cabeza y cuello y maxilofacial	262	2.16%
6	Traumatología	481	3.97%	25	Hematología	255	2.11%
7	Ginecología	479	3.95%	26	Endocrinología Pediátrica	215	1.78%
8	Infectología	427	3.53%	27	Radioterapia Oncológica	189	1.56%
9	Terapia del dolor	419	3.46%	28	Cardiología Pediátrica	168	1.39%
10	Gastroenterología	398	3.29%	29	Cirugía de tórax y Cardiovascular	166	1.37%
11	Medicina Interna	386	3.19%	30	Gastropediatría	135	1.11%
12	Cardiología	385	3.18%	31	Medicina Familiar	132	1.09%
13	Psiquiatría	364	3.01%	32	Neurocirugía	122	1.01%
14	Obstetricia	360	2.97%	33	Cirugía plástica reconstructiva	109	0.90%
15	Neumología	350	2.89%	34	Cirugía Oncológica	108	0.89%
16	Ginecología Oncológica	345	2.85%	35	Neuropediatría	91	0.75%
17	Pediatría	339	2.80%	36	Cirugía Pediátrica	51	0.42%
18	Otorrinolaringología	320	2.64%	37	Salud Ocupacional	45	0.37%
19	Anestesiología	295	2.44%	38	Geriatría	29	0.24%
				39	Neonatología	27	0.22%

Fuente: Sistema HIS MINSA

CONSULTA EXTERNA

TABLA N°03. Ranking de los 20 primeros diagnósticos con mayor frecuencia en las atenciones de las especialidades del área clínica y quirúrgica en consulta externa del HRL – Agosto 2023.

Nº	Cie10	Diagnostico	Atenciones	%
1	C509	Tumor maligno de la mama parte no especificada	530	2.40%
2	N189	Enfermedad renal cronica, no especificada	255	1.15%
3	B24X	Sida	254	1.15%
4	G631	Polineuropatia en enfermedad neoplasica	209	0.95%
5	E119	Diabetes mellitus no insulodependiente, sin mencion de complicacion	196	0.89%
6	E039	Hipotiroidismo adquirido por deficiencia de yodo	191	0.86%
7	K590	Constipacion	179	0.81%
8	M545	Lumbago no especificado	171	0.77%
9	B333	Infecciones debidas a retrovirus, no clasificadas en otra parte	162	0.73%
10	C539	Tumor maligno del cuello del utero sin otra especificacion	144	0.65%
11	M150	(Osteo)artrosis primaria generalizada	143	0.65%
12	N40X	Hiperplasia de la prostata	135	0.61%
13	F412	Trastorno mixto de ansiedad y depresion	130	0.59%
14	E669	Obesidad	121	0.55%
15	I839	Venas varicosas de los miembros inferiores sin ulcera ni inflamacion	119	0.54%
16	C531	Tumor maligno del exocervix (carcinoma epidermoide)	118	0.53%
17	K802	Calculo de la vesicula biliar sin colecistitis	118	0.53%
18	R102	Dolor pelvico y perineal	117	0.53%
19	C61X	Tumor maligno de la prostata	111	0.50%
20	G400	Epilepsia y sindromes epilepticos idiopaticos relacionados con localizaciones (focales)	110	0.50%
		Otros	18596	84.11%

Fuente: Sistema HIS MINSA

PROCEDIMIENTOS

TABLA N°04. Total de atenciones en procedimientos en las especialidades del HRL – Agosto 2023.

Especialidad	Atenciones	%
Ginecología y obstetricia	418	24.75%
Oftalmología	235	13.91%
Cardiología	211	12.49%
Gastroenterología	175	10.36%
Otorrinolaringología	175	10.36%
Medicina rehabilitacion	73	4.32%
Ginecologia oncologica	66	3.91%
Cirugía toracica y cardiovascular	65	3.85%
Urologia	62	3.67%
Neumología	59	3.49%
Neurologia	49	2.90%
Cirugia	39	2.31%
Cirugía de cabeza y cuello y maxilofacial	28	1.66%
Traumatología	13	0.77%
Cirugia oncologica	10	0.59%
Cirugía pediátrica	4	0.24%
Reumatologia	3	0.18%
Cirugia plastica reconstructiva oncologica	2	0.12%
Hematología	2	0.12%

Fuente: Sistema HIS MINSA

TABLA N°05. Ranking de los 20 primeros procedimientos con mayor frecuencia en las atenciones de las especialidades del área clínica y quirúrgica en consulta externa del HRL – Agosto 2023.

Nº	CPM	Procedimiento	Atenciones	%
1	76830	Ecografia transvaginal obstetrica	171	4.27%
2	93307	Ecocardiografia transtoracica	142	3.55%
3	43234	Endoscopia gastrointestinal alta	104	2.60%
4	76805	Ecografia, utero gravido, rastreo b y/o en tiempo real con documentacion de la imagen; com	90	2.25%
5	92557	Audiometria	83	2.07%
6	45358	Video colonoscopia derecha	74	1.85%
7	92225	Oftalmoscopia indirecta	70	1.75%
8	15878	Lipectomía por aspiración; extremidad superior	61	1.52%
9	76816	Ecografia obstetrica selectiva evaluacion morfologica del feto para descarte de malformacio	52	1.30%
10	93965	Estudio fisiologico no invasivo venoso de extremidades (doppler venoso de extremidades)	48	1.20%
11	92511	Nasofaringoscopia con endoscopio (procedimiento separado)	47	1.17%
12	92081	Examen de cambios visuales, uni o bilateral, incluye la interpretación e informe; examen lir	39	0.97%
13	15851	Retiro de puntos	38	0.95%
14	94010	Espirometria	34	0.85%
15	88141	Citopatología cervical o vaginal y tamizaje manual (papanicolau)	33	0.82%
16	93224	Monitoreo holter	31	0.77%
17	97785	Desgatillamiento muscular	31	0.77%
18	95812	Electroencefalograma	30	0.75%
19	51702	Inserción de catéter vesical temporal; simple (p. ej. foley)	26	0.65%
20	57452	Colposcopia	26	0.65%
		Otros	2772	69.27%

Fuente: Sistema HIS MINSA

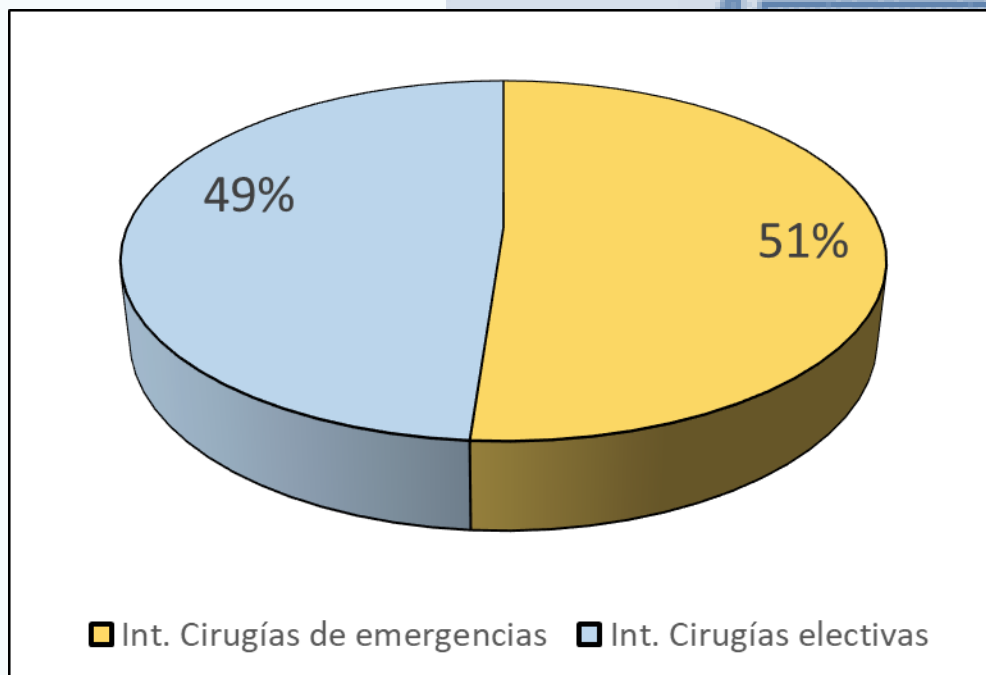
CENTRO QUIRURGICO

TABLA N°06. Total de atenciones y atendidos en centro quirúrgico según tipo de cirugía en el HRL – Agosto 2023.

	Agosto
Total Pacientes intervenidos	325
Pac. Int. Cirugías de emergencias	169
Pac. Int. Cirugías electivas	156
Total cirugías realizadas	344
Int. Cirugías de emergencias	176
Int. Cirugías electivas	168

Fuente: Base de datos de centro quirúrgico

GRAFICA N°01. Distribución según el tipo de cirugía realizada en centro quirúrgico en el HRL – Agosto 2023.



Fuente: Base de datos de centro quirúrgico

CENTRO QUIRURGICO

TABLA N°07. Ranking de los 20 primeros procedimientos con mayor frecuencia en las atenciones de centro quirúrgico del HRL – Agosto 2023.

Nº	CPM	Operación	Tipo de Programación			%
			Electivo	Emergencia	Total	
1	59514	Solamente parto por cesárea;	0	73	73	23.70%
2	25545	Tratamiento abierto de fractura de la diáfisis del cubito, con o sin fijación interna o externa	15	2	17	5.52%
3	61320	Craniectomía o craneotomía, drenaje de absceso intracraneal; supratentorial	8	8	16	5.19%
4	49000	Laparotomía exploradora, celiotomía exploradora con o sin biopsia(s) (procedimiento separado)	3	12	15	4.87%
5	56340	Laparoscopia, quirúrgica; colecistectomía (cualquier método)	12	3	15	4.87%
6	58150	Histerectomía abdominal total (cuerpo y cervix), con o sin extirpación de trompa(s), con o sin extirpación de ovario(s);	12	3	15	4.87%
7	11040	Desbridamiento; piel, espesor parcial	9	4	13	4.22%
8	49525	Corrección de hernia inguinal, deslizante, cualquier edad	11	0	11	3.57%
9	59812	Tratamiento de aborto incompleto, cualquier trimestre, completado quirúrgicamente	2	9	11	3.57%
10	21454	Tratamiento abierto de fractura mandibular con fijación externa	5	4	9	2.92%
11	11042	Desbridamiento; piel, y tejido subcutáneo	2	6	8	2.60%
12	26560	Corrección de sindactilia (dedos en membrana), cada espacio interdigital; con colgajos cutáneos	3	5	8	2.60%
13	44950	Apendicectomía;	0	8	8	2.60%
14	32095	Toracotomía, limitada, para biopsia pulmonar o pleural	3	4	7	2.27%
15	10060	* Incisión y drenaje de absceso (p. ej. carbunco, hidradenitis supurativa, absceso cutáneo o subcutáneo, quiste, forúnculo, o paroniquia); simple o una sola lesión	0	6	6	1.95%
16	19240	Mastectomía, radical modificada, incluyendo ganglios linfáticos axilares, con o sin músculopectoral menor, pero excluyendo músculo pectoral mayor	5	0	5	1.62%
17	27254	Tratamiento abierto de dislocación de la cadera, traumática, con fractura de la pared acetabular y de cabeza del fémur, con o sin fijación interna o externa	5	0	5	1.62%
18	44140	Colectomía, parcial; con anastomosis	4	1	5	1.62%
19	11620	Escisión, lesión maligna, cuero cabelludo, cuello, manos, pies, genitales; diámetro de la lesión de 0.5 cm o menor	3	1	4	1.30%
20	27535	Tratamiento abierto de fractura tibial, proximal (meseta); unicondilar, con o sin fijación interna o externa	3	1	4	1.30%
	Otros		36	17	53	17.21%

Fuente: Base de datos de centro quirúrgico

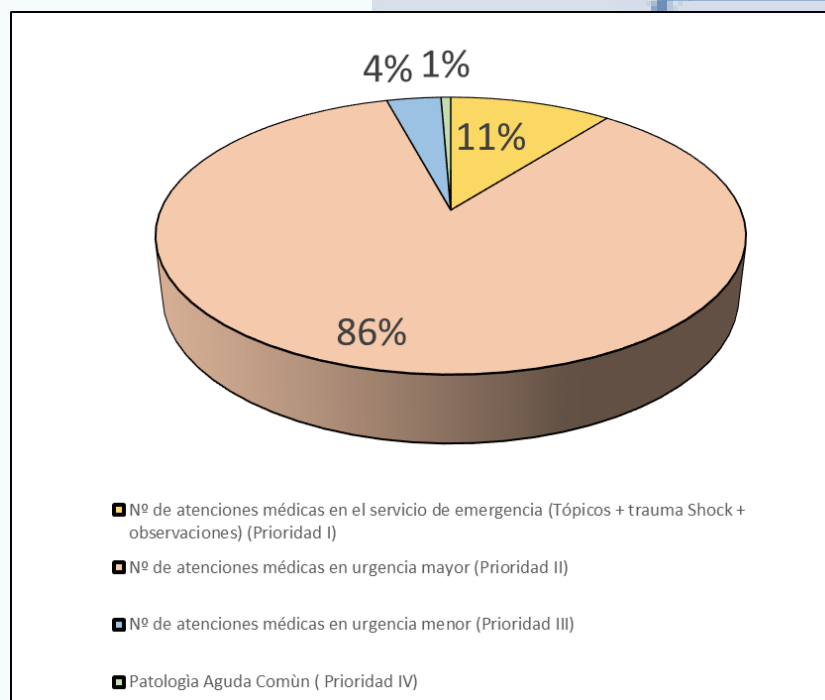
EMERGENCIA

TABLA N°08. Total de atenciones en triaje de emergencia según prioridad de ingreso al HRL – Agosto 2023.

	Agosto
Nº de atenciones médicas en el servicio de emergencia (Tópicos + trauma Shock + observaciones) (Prioridad I)	149
Nº de atenciones médicas en urgencia mayor (Prioridad II)	1199
Nº de atenciones médicas en urgencia menor (Prioridad III)	50
Patología Aguda Común (Prioridad IV)	9
Total	1398

Fuente: Sistema del camas HRL

GRAFICA N°02. Total de atenciones en triaje de emergencia según prioridad de ingreso al HRL – Agosto 2023.



Fuente: Sistema del camas HRL

EMERGENCIA

TABLA N°09. Ranking de los 20 primeros diagnósticos con mayor frecuencia en observación de emergencia del HRL – Agosto 2023.

Nº	Cie10	Diagnóstico	Area de Observación de emergencia					Total	%
			Cirugia	Ginecologia	Medicina	Pediatría	Traumatologia		
1	O342	Atencion materna por cicatriz uterina debida a cirugia previa		58				58	4.21%
2	N189	Insuficiencia renal cronica, no especificada			40		1	41	2.98%
3	O470	Falso trabajo de parto antes de las 37 semanas completas de gestacion		36				36	2.61%
4	R104	Otros dolores abdominales y los no especificados	2	1	20	4		27	1.96%
5	J960	Insuficiencia respiratoria aguda	1		25			26	1.89%
6	S069	Traumatismo intracraneal, no especificado	21			1	2	24	1.74%
7	J189	Neumonia, no especificada			10	13		23	1.67%
8	N390	Infeccion de vias urinarias, sitio no especificado	1	1	17	2		21	1.52%
9	I10X	Hipertension esencial (primaria)			19			19	1.38%
10	T149	Traumatismo, no especificado	18					18	1.31%
11	A971	Dengue con signos de alarma			9	6		15	1.09%
12	J980	Enfermedades de la traquea de los bronquios, no clasificadas en otra parte				15		15	1.09%
13	A419	Septicemia, no especificada	3		10			13	0.94%
14	R509	Fiebre, no especificada	1	4	1	7		13	0.94%
15	R568	Otras convulsiones y las no especificadas			8	5		13	0.94%
16	R11X	Nausea y vomito	1		1	9	1	12	0.87%
17	O620	Contracciones primarias inadecuadas		12				12	0.87%
18	A09X	Diarrea y gastroenteritis de presunto origen infeccioso		1	6	4		11	0.80%
19	K85X	Pancreatitis aguda	1		10			11	0.80%
20	K922	Hemorragia gastrointestinal, no especificada			11			11	0.80%
		Otros	212	196	363	113	75	959	69.59%

Fuente: Sistema del camas HRL

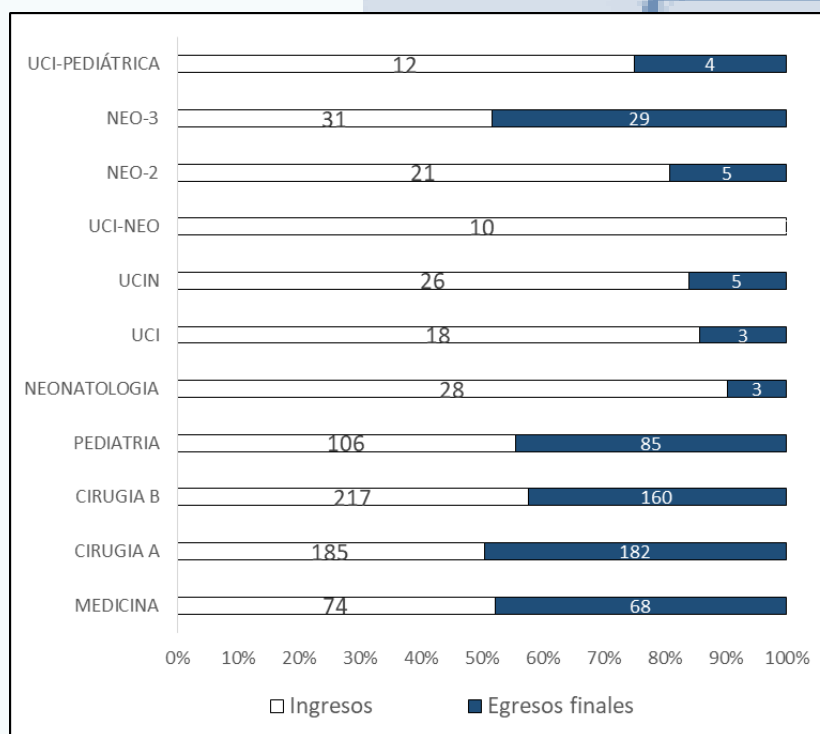
HOSPITALIZACION

TABLA N°10. Ingresos, egresos, estancia y fallecidos según el servicio de Hospitalización – Agosto 2023.

PERIODO	SERVICIO	Ingresos	Egresos finales	Estancia finales	Egresos transferidos	Estancias transferidos	Egreso total en el servicio	Estancia total en el servicio	Fallecidos en la estacion
AGOSTO	MEDICINA	74	68	739	7	111	75	850	10
	CIRUGIA A	185	182	610	27	224	209	834	3
	CIRUGIA B	217	160	358	65	541	225	899	0
	PEDIATRIA	106	85	375	18	74	103	449	1
	NEONATOLOGIA	28	3	10	25	372	28	382	0
	UCI	18	3	45	14	174	17	219	3
	UCIN	26	5	64	21	243	26	307	5
	UCI-NEO	10	0	0	9	143	9	143	0
	NEO-2	21	5	42	15	45	20	87	0
	NEO-3	31	29	139	6	28	35	167	1
	UCI-PEDIÁTRICA	12	4	59	9	46	13	105	3

Fuente: Sistema del camas HRL

GRAFICA N°03. Ingresos Totales vs. Egresos finales según el servicio de Hospitalización – Agosto 2023.



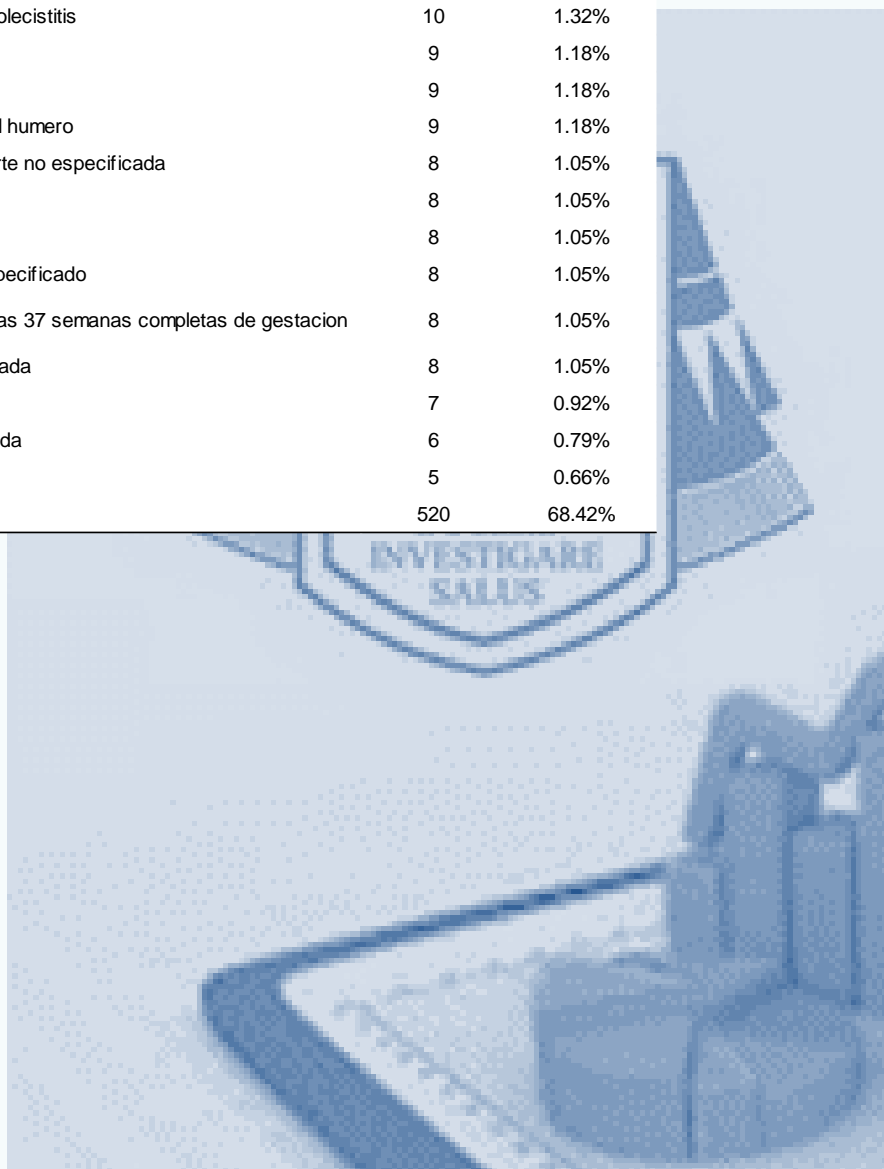
Fuente: Sistema del camas HRL

HOSPITALIZACION

TABLA N°11. Ranking de los 20 primeros diagnósticos de egreso con mayor frecuencia en Hospitalización del HRL – Agosto 2023.

Nº	Cie10	Diagnostico	Atenciones	%
1	O821	Parto por cesarea de emergencia	46	6.05%
2	P220	Sindrome de dificultad respiratoria del recién nacido	27	3.55%
3	O342	Atencion materna por cicatriz uterina debida a cirugia previa	14	1.84%
4	P369	Sepsis bacteriana del recién nacido, no especificada	14	1.84%
5	Z380	Producto unico, nacido en hospital	13	1.71%
6	J189	Neumonia, no especificada	12	1.58%
7	A419	Septicemia, no especificada	11	1.45%
8	K802	Calculo de la vesicula biliar sin colecistitis	10	1.32%
9	J960	Insuficiencia respiratoria aguda	9	1.18%
10	S824	Fractura del perone solamente	9	1.18%
11	S424	Fractura de la epifisis inferior del humero	9	1.18%
12	C169	Tumor maligno del estomago, parte no especificada	8	1.05%
13	I10X	Hipertension esencial (primaria)	8	1.05%
14	P073	Otros recién nacidos pretermino	8	1.05%
15	S069	Traumatismo intracraneal, no especificado	8	1.05%
16	O470	Falso trabajo de parto antes de las 37 semanas completas de gestacion	8	1.05%
17	J219	Bronquiolitis aguda, no especificada	8	1.05%
18	S721	Fractura pertrocanteriana	7	0.92%
19	K359	Apendicitis aguda, no especificada	6	0.79%
20	C20X	Tumor maligno del recto	5	0.66%
		Otros	520	68.42%

Fuente: Sistema del camas HRL





Área de Estadística

Oficina de Gestión de la Calidad

Hospital Regional Lambayeque

Derechos Reservados – 2023 ©